



Federazione Italiana Sport Equestri

Roma, 23 giugno 2020
SP/FC Prot. n. 02485

C.A. Enti Affiliati
E p.c. Comitati Regionali FISE
Consiglio Federale

Oggetto: Registro CONI - Corsi didattici svolti da ASD/SSD FISE

Gentilissimi,

con la presente evidenziamo l'opportunità di inserire informazioni sulle attività didattiche svolte all'interno della ASD/SSD nel Tesseramento On-line della FISE.

La registrazione di tale attività è importante poiché i dati inseriti vengono poi inviati, automaticamente, al Registro Nazionale delle Associazioni e Società Sportive dilettantistiche (Registro CONI), costituendo dunque la certificazione dello svolgimento della funzione didattica da voi svolta e contribuendo così al perfezionamento dell'iscrizione all'interno del Registro CONI.

La Federazione provvede inoltre all'invio al Registro CONI dei Tesserati, dell'attività sportiva ufficiale svolta da questi ultimi e dell'attività formativa cui prendono parte i quadri Tecnici dell'ente.

Si allega alla presente una breve guida per l'inserimento dei corsi da voi svolti.

Gli uffici di riferimento per l'inserimento dei corsi didattici svolti da ciascuna ASD/SSD all'interno del Tesseramento On-line sono il CED (ced@fise.it) e l'Ufficio Tesseramento (tesseramento@fise.it), cui potrete rivolgervi per qualsiasi necessità.

Cordiali saluti.



Simone Perillo
Segretario Generale



Federazione Italiana Sport Equestri

Gestione on-line Corsi Didattici ASD/SSD FISE

EDIZIONE 01 giugno 2020



Federazione Italiana Sport Equestri

1. Premessa

Le attività didattiche svolte all'interno della ASD/SSD devono essere registrate nel tesseramento on line della FISE.

La registrazione di tale attività, al di là dell'utilità per la ASD/SSD di tenere un archivio, è importante poiché i dati inseriti vengono inviati al Registro Nazionale delle Associazioni e Società Sportive dilettantistiche, costituendo dunque la certificazione dello svolgimento della funzione didattica svolta da queste ultime.



2. Inserimento nuovo corso



TESSERAMENTO
SOCIETA'
CONS. DIRETTIVO
CAVALLI
STORICO C. DIR.
STORICO TESS.
ESTRATTO CONTO
REPORTISTICA
ETICH. TESS.
PATENTI
GIORNALIERE
CORSI DIDATTICA
CARRELLO
STAMPE
ACCOUNT
FINE LAVORO

Una volta effettuato l'accesso al tesseramento on line, per inserire o aggiornare le attività didattiche utilizzare la voce di menu apposita **CORSI DIDATTICA**



Federazione Italiana Sport Equestri

Per inserire un nuovo corso utilizzare il bottone **Nuovo** della schermata iniziale dei corsi

CORSI DIDATTICA

DATI DEL CORSO

Cod. Organizzatore	<input type="text"/>	Nome Organizzatore	<input type="text" value="ASSOCIAZIONE SPORTIVA DILETTANTISTICA"/>
Stagione	<input type="text" value="2020"/>		
Data dal	<input type="text"/>	Data al	<input type="text"/>

Riempi uno o più campi e premi Cerca per ricercare tra i corsi
Premi Nuovo per inserire un nuovo corso

Apparirà dunque la maschera per l'inserimento dei dati del corso:



SCHEDA CORSO

Dati del corso

Organizzatore: ASSOCIAZIONE SPORTIVA DILETTANTISTICA

Denominazione(*)

Data inizio(*):

Data fine(*):

LUOGO DI SVOLGIMENTO

Presso

Indirizzo (*) STRADA RIVASSO 55

N. civico

Località (*) PIOZZANO

Cap (*) 29010

Provincia (*) PC

Frequenza (*) -

RESPONSABILE TECNICO (*)

Inserire il responsabile

DISCIPLINE (*)

☐ SALTO
OSTACOLI

☐ REINING

☐ CROSS

☐ COMPLETO

☐ HORSE BALL

☐ PARA DRESSAGE

☐ DRESSAGE

☐ POLO

☐ PARA ATTACCHI

☐ ENDURANCE

☐ EQUITAZIONE DI
CAMPAGNA

☐ RIABILITAZIONE
EQUESTRE

☐ VOLTEGGIO

☐ MONTA DA LAVORO

☐ EVENTI STORICI

☐ ATTACCHI

☐ EQUITAZIONE
AMERICANA

I campi () sono obbligatori*

Inserisci corso


Esci



Federazione Italiana Sport Equestri

Denominazione: inserire una breve descrizione del corso;

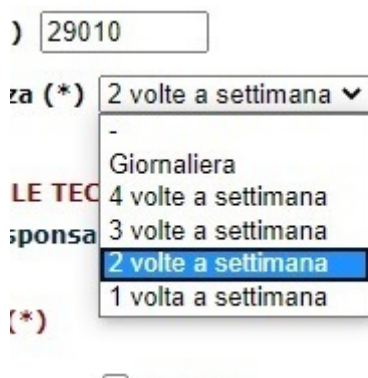
Data inizio e Data Fine: inserire le date (o la stessa data se il corso è di una sola giornata) utilizzando il piccolo calendario disponibile.


Luogo di svolgimento: inserire i dati del luogo dove si svolge il corso. Per default viene riportato già l'indirizzo dell'associazione. È importante inserire un indirizzo valido. A questo scopo ricordiamo di utilizzare, in caso di dubbio, il bottoncino nero accanto alla scritta *Luogo di Svolgimento* 

Inserendo la città e parte del nome della via e premendo il bottone nero, il sistema individuerà le possibili scelte indicando anche il CAP corretto

Cliccando sull'indirizzo corretto, i dati verranno riportati nella scheda. A quel punto potete completare l'informazione (numero civico, presso, ecc.);

Frequenza: se è un corso con frequenza periodica, inserire in questo campo l'informazione corretta



Responsabile tecnico: indicare il tecnico/istruttore docente del corso. Il nominativo deve essere recuperato dall'archivio di tesseramento utilizzando il tasto  :



Località (*) PIOZZANO

Cap (*) 29010

Provincia (*) PC

Ricerca Tesserati

Cognome Nome

N° Tessera

☐ SALTO OSTACOLI ☐ REINING ☐ CROSS

Discipline: come già anticipato, i corsi vengono inviati al Registro del CONI. Quest'ultimo richiede obbligatoriamente che venga indicata la disciplina (o le discipline) oggetto del corso (o comunque relative agli argomenti del corso).

Una volta completata la scheda Dati del Corso, è consigliabile procedere al salvataggio dei dati



Federazione Italiana Sport Equestri

Se è tutto a posto, comparirà l'avviso:

A questo punto i dati del corso verranno inviati automaticamente al Registro del CONI, così come tutte le iscrizioni (che da questo momento sono aperte) che via via verranno inserite nella scheda.



Federazione Italiana Sport Equestri

SCHEDA CORSO

Corso N° 10005 **Data inserimento** 18/06/2020 13.01

Organizzatore ASSOCIAZIONE SPORTIVA DILETTANTISTICA

Luogo PIOZZANO(PC) **Data** 28/06/2020

Dati del corso **Partecipanti**

Aggiungi partecipante ☐

Nessun partecipante inserito

Esci

Per inserire i partecipanti utilizzare la funzione “Aggiungi partecipante”, ricercandolo per cognome e nome o numero tessera.

Ricerca Tesserati

Cognome **Nome**

N° Tessera

Cerca **Esci**

Codice	Nome	Data nascita	Numero Tessera
FRANCESCO	FRANCESCO	24/07/2005	FRANCESCO


Cliccare sul nome individuato per inserirlo tra i partecipanti.



Federazione Italiana Sport Equestri

Aggiungi partecipante ☐

Nominativo	Data nascita	N. Tessera	C.F.	Data Inserimento
[REDACTED]	[REDACTED]	[REDACTED]/E	[REDACTED]	18/06/2020 <input checked="" type="checkbox"/>

ESITO OPERAZIONE

Nominativo inserito con successo
I dati del partecipante sono stati inviati correttamente al Registro Coni



Federazione Italiana Sport Equestri
